




5.2.7.3

- 1 > >
- 2
- 

7-4

新建计划

名称

亮度调节计划1

\*

描述

/

计划类型

亮度调节

\*

- 3

7-5

添加命令

命令

自动控制

执行时间

08:00:00

重复方式

不重复

执行日期

2020-06-18



- 4

1.  7-6

7-6

基本信息

工作组

命令计划

保存

复位

保存

添加

编辑

删除

设置自动亮度

<input type="checkbox"/> 命令	执行时间	亮度值 (%)	重复方式	有效日期
<input type="checkbox"/> 自动控制	08:00:00	--	不重复 ( 2020-06-18 )	2020-06-18

共1条记录

2.

7-7

设置自动亮度调节参数

☒ 读取环境亮度失败时，亮度调节到 30 %

添加

删除

快速分段

<input type="checkbox"/> 环境亮度 (Lux)	屏体亮度 (%)
<input type="checkbox"/> 0	0
<input type="checkbox"/> 200	20
<input type="checkbox"/> 400	40
<input type="checkbox"/> 600	60
<input type="checkbox"/> 800	80
<input type="checkbox"/> 1000	100

确定

取消

3.<sup>411</sup>

1 “ > > ”

2 <sup>411</sup>

73

73

		-
		<sup>411</sup>

3 <sup>411</sup> & ”